

Vos formalités pros en ligne sur www.cciwebstore.fr

Facile, rapide, 24/24, 7/7... Mode d'emploi



CCI Webstore



CHAMBRE DE COMMERCE
ET D'INDUSTRIE

Mode d'emploi

Processus général des formalités dématérialisées

Choisir sa formalité

Acheter sa formalité

- Panier
- Créer son compte utilisateur
- Choisir l'établissement à facturer
- Payer sa formalité

Accéder à sa formalité

Remplir ou compléter (en cas d'incomplétude) sa formalité

Ajouter ses pièces justificatives

Signer électroniquement et transmettre sa formalité au service instructeur

Et ensuite ?

Vous avez besoin d'aide ? Qui contacter ?



Processus général des formalités dématérialisées



► Choisir sa formalité en ligne

Lisez bien les différentes étapes décrites et pour les renouvellements, respectez bien les règles de saisie conformément à l'exemple qui vous est donné (majuscules et chiffres sans espace ni point)




► Acheter sa formalité

Vérifiez bien la quantité de formalités commandée, créez un compte utilisateur si c'est votre première commande ou choisissez l'adresse de facturation dans votre carnet d'adresses, validez les conditions générales de vente, choisissez votre mode de paiement (carte bancaire, virement ou chèque)



► Accéder à sa formalité pour la remplir

Une fois votre règlement enregistré, rendez-vous dans « [Mon Compte](#) » (en haut de la page d'accueil), cliquez sur « [Historique de mes commandes](#) ». Au bout de la ligne correspondant à la commande, cliquez sur le bouton bleu « [Accéder à mes formalités](#) »



► Remplir ou compléter sa formalité puis la transmettre pour instruction

Au bout de la ligne, après avoir donné un nom à la formalité (par exemple : Attestation Luc DURAND), cliquez sur le bouton bleu « [Compléter ma formalité](#) » pour :

1. Remplir le formulaire
2. Joindre les pièces justificatives
3. Transmettre au service instructeur après avoir signé électroniquement

Choisir sa formalité

Le menu
« Formalités et
cartes
professionnelles »
présente toutes
les formalités
dématérialisées
disponibles

www.cciwebstore.fr

[Retour menu](#)

CCI Webstore

 CHAMBRE DE COMMERCE
ET D'INDUSTRIE

[> VOTRE COMPTE](#)

[> S'INSCRIRE](#)

Mail

Mot de passe

 CCI Connect

[SE CONNECTER](#)

[Mot de passe oublié ?](#)

[AEF - LISTES
D'ENTREPRISES](#)

[FORMALITÉS ET CARTES
PROFESSIONNELLES](#)

[IDC - IMPLANTATION
DE POINTS DE VENTE](#)

[CCI STORE - DIGITALISEZ
VOTRE ENTREPRISE](#)

[CCI CONNECT
SSO DES CCI](#)

[RGPD ET DONNÉES
PERSONNELLES](#)

[ÊTRE CONTACTÉ](#)

 Rechercher

PROFESSIONNELS DE L'IMMOBILIER

Carte professionnelle

- [Je demande une carte professionnelle initiale](#)
- [Je renouvelle une carte professionnelle](#)
- [Je modifie une carte professionnelle](#)
- [Ajout de mention\(s\) d'activité modification de carte](#)
- [Ajout de mention\(s\) d'activité renouvellement de carte](#)
- [Tarifs](#)

Attestation de collaborateur

- [Je demande une attestation collaborateur](#)
- [Je renouvelle une attestation](#)
- [Je modifie une attestation](#)
- [Je déclare le départ d'un collaborateur](#)
- [Tarifs](#)

Déclaration préalable d'activité

- [Je demande un récépissé pour un nouvel établissement](#)
- [Je modifie un récépissé](#)
- [Je demande un récépissé LPS](#)
- [Tarifs](#)

COMMERÇANTS AMBULANTS

Carte professionnelle

- [Je demande une carte professionnelle](#)
- [Je modifie une carte professionnelle](#)
- [Je renouvelle une carte professionnelle](#)
- [Tarifs](#)

FAQ

- [J'accède à mes formalités](#)
- [Saisir ou reprendre la saisie de votre formalité](#)
- [Tarifs](#)
- [Conditions Générales de Vente](#)
- [Formalité irrecevable](#)
- [Fichier des professionnels de l'immobilier](#)



Fichier national AEF



Formalités en ligne



IDC



CCI Store

Choisir sa formalité

Lisez bien la description des étapes de réalisation de votre formalité ainsi que les alertes dans les cadres gris

www.cciwebstore.fr

Retour menu

CCI Webstore

CHAMBRE DE COMMERCE ET D'INDUSTRIE

VOTRE COMPTE

VOTRE PANIER (VIDE)

SE CONNECTER

ACC - LIENS D'INTERÊTES

FORMALITÉS ET CARTES PROFESSIONNELLES

IND - IMPLANTATION DE POINTS DE VENTE

CCI SPORTE - DIGITALISEZ VOTRE ENTREPRISE

CCI COMMERCE - TOUTES LES CCI

AUTRES DONNÉES PERSONNELLES

ETRE CONTACTÉ

Rechercher

Actualité

Carte professionnelle immobilière

Renouveler une carte pro.

Formalités en ligne

CARTE PROFESSIONNELLE IMMOBILIÈRE

JE RENOUVELLE MA CARTE D'AGENT IMMOBILIER

[Activités Immobilières loi Hoguet : transaction, gestion, syndic, marchand de listes]

ATTENTION

Si vous souhaitez ajouter une nouvelle mention d'activité à l'occasion du renouvellement de votre carte, rendez-vous sur [cette page](#).

Pour effectuer votre demande de renouvellement de carte professionnelle, suivez ces 4 étapes :

Étape 1

- Cliquez sur le bouton bleu en bas de cette page.
- validez votre panier et payez en ligne votre demande de renouvellement de carte.

Étape 2

Une fois votre formalité réglée, **remplissez le formulaire en ligne** dans votre compte membre (historique et détails de mes commandes). Vous pourrez le sauvegarder et le saisir en plusieurs fois, si vous le souhaitez, le temps de réunir toutes les pièces nécessaires.

Étape 3

Chargez les **pièces justificatives** demandées en fonction des informations saisies par vos soins à l'étape 2 (liste indicative des pièces : [cliquez ici](#)).

Étape 4

Signez électroniquement votre demande (le signataire doit être le responsable légal - [En savoir plus](#)) et **transmettez au service instructeur**.

Vous disposez de 90 jours pour transmettre votre demande en ligne au service instructeur ([voir nos CGU](#)).

Après vérification de votre éligibilité et de la complétude de votre dossier, votre nouvelle carte professionnelle vous sera délivrée et vous serez inscrit au fichier national des professionnels de l'immobilier.

Avant de commencer votre demande en ligne, il est vivement conseillé de consulter préalablement la page de notre FAQ : "[SAISIR OU REPRIRE LA SAISIE DE MA FORMALITÉ](#)".

Vous êtes prêt à commencer ? Alors allons-y, cliquez sur le bouton ci-dessous :

JE DEMANDE LE RENOUVELLEMENT DE MA CARTE PROFESSIONNELLE

Capture d'écran non contractuelle pouvant évoluer au fil du temps

Avant d'acheter une formalité en ligne, Vérifiez bien votre éligibilité

Alertes et cas particuliers

Description des étapes

Liste téléchargeable des pièces justificatives (fournie à titre indicatif, le système calculant les pièces justificatives en fonction du remplissage du questionnaire)

Accès direct aux instructions de saisie

Cliquez ici pour commander

Choisir sa formalité

Cliquez sur le bouton bleu en bas de page.

En cas de renouvellement, le système vous demandera de saisir le N° de carte ou d'attestation...

www.cciwebstore.fr

[Retour menu](#)

CCI Webstore

CHANGER DE COMMANDE ET D'ORDRE

VOTRE COMPTE

VOTRE PREMIER DROIT

MAJ - LECTURE

FORMALITÉS ET CARTES PROFESSIONNELLES

IMP - IMPLANTATION DE POINTS DE VENTE

CCI FORMS - IMMOBILIER

CCI CONNECT - MAJ DES CCI

REPORTS ET BORDERS PERSONNELLES

ETRE CONTACTÉ

Accueil

Carte professionnelle immobilière

Renouvellement de carte pro.

Formalités en ligne

CARTE PROFESSIONNELLE IMMOBILIÈRE

JE RENOUVELE MA CARTE D'AGENT IMMOBILIER

[Activités Immobilières loi Hoguet : transaction, gestion, syndic, marchand de listes]

ATTENTION

Si vous souhaitez ajouter une nouvelle mention, cliquez à l'occasion du renouvellement de votre carte, rendez-vous sur [CCI Webstore](#)

Pour effectuer votre demande de renouvellement de carte professionnelle, suivez ces 4 étapes :

Étape 1

Étape 2

Étape 3

Étape 4

Important

Pour effectuer cette formalité, vous devez disposer d'une carte professionnelle en cours de validité. Pour le vérifier, saisissez votre numéro de carte (ex : CPI72012018000028931 - sans espace ni point) :

VÉRIFIER

ANNULER

COMMANDER

Vous disposez de 90 jours pour transmettre votre demande en ligne au service instructeur [CCI Webstore](#)

Après vérification de votre éligibilité et de la complétude de votre dossier, votre nouvelle carte professionnelle vous sera délivrée et vous serez inscrit au fichier national des professionnels de l'immobilier.

Avant de commencer votre demande en ligne, il est vivement conseillé de consulter préalablement la page de notre FAQ : [SAISIR OU RENOUVELER LA CARTE DE MA FORMALITÉ](#)

Vous êtes prêt à commencer ? Alors allons-y, cliquez sur le bouton ci-dessous :

JE DEMANDE LE RENOUVELLEMENT DE MA CARTE PROFESSIONNELLE

Capture d'écran non contractuelle pouvant évoluer au fil du temps

Avant d'acheter une formalité en ligne, Vérifiez bien votre éligibilité

Dans le cas d'un renouvellement, vous êtes invité à saisir le N° de la carte ou de l'attestation. Saisissez bien en respectant l'exemple (majuscules et chiffres sans point ni espace).

Si la carte ou l'attestation est bien présente dans le fichier national des professionnels de l'immobilier, le bouton « Commander » devient bleu et cliquable. Sinon, un message d'erreur s'affiche avec la marche à suivre.

Acheter sa formalité

Une fois la formalité choisie, elle est placée dans le panier.

Vous entrez dans le tunnel d'achat.

www.cciwebstore.fr

[Retour menu](#)

Barre de progression du tunnel d'achat

CCI Webstore
CHAMBRE DE COMMERCE ET D'INDUSTRIE

> VOTRE COMPTE
> VOTRE PANIER (1 PRODUIT)
> SE DÉCONNECTER

AEF - LISTES D'ENTREPRISES | FORMALITÉS ET CARTES PROFESSIONNELLES | IDC - IMPLANTATION DE POINTS DE VENTE | CCI STORE - DIGITALISEZ VOTRE ENTREPRISE | CCI CONNECT SSO DES CCI | RGPD ET DONNÉES PERSONNELLES | ÊTRE CONTACTÉ

Rechercher

01. RÉCAPITULATIF | 02. CONNEXION | 03. ADRESSE | 04. LIVRAISON | 05. PAIEMENT

Mon panier

Produit	Description	Prix unitaire	Quantité	Total TTC :
	Carte professionnelle immobilière Référence: CPII	160,00 €	1	160,00 €
BONS DE RÉDUCTION				
<input type="text"/>				ok
Quantité commandée : 1 ou 2 ou X				
Total TTC :				160,00 €

Libellé de la formalité commandée: vous pouvez commander **autant de formalités différentes** que vous le souhaitez et quelles que soient les quantités

[Commander >](#)

[Recevoir un devis / une proforma >](#)

Cliquez sur commander pour poursuivre ou demandez un devis qui sera adressé sur votre email

Capture d'écran non contractuelle pouvant évoluer au fil du temps

Acheter sa formalité

Si vous n'avez pas encore de compte utilisateur ou si vous n'êtes pas connecté, l'écran de connexion s'affiche.

www.cciwebstore.fr

[Retour menu](#)

Barre de progression du tunnel d'achat

CCI Webstore
CHAMBRE DE COMMERCE ET D'INDUSTRIE

> VOTRE COMPTE
Mail
Mot de passe
SE CONNECTER Mot de passe oublié ?

> S'INSCRIRE
CCI Connect

AEF - LISTES D'ENTREPRISES | FORMALITÉS ET CARTES PROFESSIONNELLES | IDC - IMPLANTATION DE POINTS DE VENTE | CCI STORE - DIGITALISEZ VOTRE ENTREPRISE | CCI CONNECT SSO DES CCI | RGPD ET DONNÉES PERSONNELLES | ÊTRE CONTACTÉ

Accueil | Identifiez-vous

01. RÉCAPITULATIF | **02. CONNEXION** | 03. ADRESSE | 04. LIVRAISON | 05. PAIEMENT

IDENTIFIEZ-VOUS

CRÉEZ VOTRE COMPTE

Saisissez votre adresse e-mail pour créer votre compte :

Votre adresse email

CRÉEZ VOTRE COMPTE

ATTENTION : vérifiez bien votre adresse email. Elle sera votre identifiant de compte et servira à nos échanges comme à la livraison de vos commandes.

Pour créer votre compte

DÉJÀ INSCRIT ?

Votre adresse email

Votre mot de passe

Mot de passe oublié ?

CONNECTEZ-VOUS

Pour vous connecter à votre compte

CCI Connect Je m'identifie avec
En savoir plus sur CCI Connect

CCI Connect est un SSO qui permet de se connecter à différents sites consulaires avec un seul login – mot de passe. Pour en savoir plus, [cliquez ici](#). Nous vous conseillons de créer votre compte sur www.cciwebstore.fr puis de le synchroniser avec **CCI Connect**.

Acheter sa formalité

Création de votre compte utilisateur en veillant à bien saisir l'ensemble des champs obligatoires.

www.cciwebstore.fr

Retour menu

CCI Webstore
CHAMBRE DE COMMERCE ET D'INDUSTRIE

> VOTRE COMPTE
Mail
Mot de passe
SE CONNECTER Mot de passe oublié ?

> S'INSCRIRE
CCI Connect

AFF - LISTES D'ENTREPRISES | FORMALITÉS ET CARTES PROFESSIONNELLES | IDC - IMPLANTATION DE POINTS DE VENTE | CCI STORE - DIGITALISEZ VOTRE ENTREPRISE | CCI CONNECT SSO DES CCI | RUPD ET DONNÉES PERSONNELLES | ÊTRE CONTACTÉ

Accueil | Identifiez-vous

01. RÉCAPITULATIF | 02. CONNEXION | 03. ADRESSE | 04. LIVRAISON | 05. PAIEMENT

CRÉEZ VOTRE COMPTE

VOUS :

Vous êtes ☒ Une société ☐ Un particulier

Civilité* ☐ M ☐ Mme

Prénom*

Téléphone*

E-mail*

Email confirmation*

Nom*

Fonction*

Mot de passe*

VOTRE SOCIÉTÉ :

Vous êtes ressortissant d'une CCI de France ? Saisissez ci-dessous votre numéro de Siret afin de pré-remplir le formulaire

SIRET **RECHERCHER**

Société*

Activité (code NAF)

Site Web

Adresse*

Code postal*

Siret*

Pays*

N° TVA Intracom.

Complément d'adresse

Ville*

Mon adresse

Donnez un titre à cette adresse pour la retrouver plus facilement *

En savoir plus sur l'utilisation de vos données personnelles

Pour valider votre inscription, et recevoir un email de confirmation avec vos identifiants et mot de passe, tous les champs obligatoires (avec *) doivent être remplis.

S'INSCRIRE

Une * désigne les champs obligatoires

Saisissez votre Siret (15 chiffres sans espace ni points) et cliquez sur « Rechercher ».

Si votre entreprise est référencée dans notre annuaire national [AEF](#), **votre formulaire se préremplit automatiquement**. Sinon, remplissez les champs manuellement.

Ne pas renseigner si l'entreprise est française

Cliquez ici pour créer votre compte

Acheter sa formalité

Choisissez l'établissement à facturer dans votre carnet d'adresses.

www.cciwebstore.fr

[Retour menu](#)

Barre de progression du tunnel d'achat

CCI Webstore
CHAMBRE DE COMMERCE ET D'INDUSTRIE

> VOTRE COMPTE
> VOTRE PANIER (1 PRODUIT)
> SE DÉCONNECTER

01. RÉCAPITULATIF 02. CONNEXION 03. ADRESSE 04. LIVRAISON 05. PAIEMENT

Choisissez une adresse de facturation :

Mon adresse

VOTRE ADRESSE DE FACTURATION

FINANCIERE SUEZ
VO HONG THU TRANG
FR11753502046
81 BOULEVARD SAINT MICHEL
75005 PARIS SEME
France

METTRE À JOUR >

AJOUTER UNE NOUVELLE ADRESSE >

Avec votre compte CCI Webstore, **vous pouvez commander vos formalités pour une ou plusieurs entreprises** grâce au carnet d'adresse à votre disposition.

La gestion déléguée est donc possible pour les réseaux intégrés ou de franchise, les mandataires...

Commander >

Une fois l'établissement à facturer sélectionné, cliquez ici pour poursuivre la commande

Acheter sa formalité

Choisissez l'établissement à facturer dans votre carnet d'adresses.

www.cciwebstore.fr

[Retour menu](#)

Barre de progression du tunnel d'achat

CCI Webstore
CHAMBRE DE COMMERCE ET D'INDUSTRIE

> VOTRE COMPTE
> VOTRE PANIER (1 PRODUIT)
> SE DÉCONNECTER

Je me connecte avec mon compte avec CCI Connect

AEF - LISTES D'ENTREPRISES | FORMALITÉS ET CARTES PROFESSIONNELLES | IDC - IMPLANTATION DE POINTS DE VENTE | CCI STORE - DIGITALISEZ VOTRE ENTREPRISE | CCI CONNECT SSO DES CCI | RGPD ET DONNÉES PERSONNELLES | ÊTRE CONTACTÉ

Rechercher

01. RÉCAPITULATIF | 02. CONNEXION | 03. ADRESSE | 04. LIVRAISON | 05. PAIEMENT

Aucun transporteur n'est nécessaire pour cette commande

☐ J'ai lu les conditions générales de vente et j'y adhère sans réserve. (Lire les Conditions générales de vente)

Pour pendre connaissance et accepter les CGV

Commander >

Une fois les CGV acceptées, cliquez ici pour poursuivre la commande

Acheter sa formalité

Choisissez votre mode de paiement et suivez les instructions :

- carte bancaire
- virement
- chèque

www.cciwebstore.fr

[Retour menu](#)

Barre de progression du tunnel d'achat

CCI Webstore
CHAMBRE DE COMMERCE ET D'INDUSTRIE


> VOTRE COMPTE
> VOTRE PANIER (1 PRODUIT)
> SE DÉCONNECTER

le spécialiste pour compter avec CCI Connect


AEF - LISTES D'ENTREPRISES | FORMALITÉS ET CARTES PROFESSIONNELLES | IDC - IMPLANTATION DE POINTS DE VENTE | CCI STORE - DIGITALISEZ VOTRE ENTREPRISE | CCI CONNECT SSO DES CCI | RGPD ET DONNÉES PERSONNELLES | ÊTRE CONTACTÉ


Rechercher


01. RÉCAPITULATIF > 02. CONNEXION > 03. ADRESSE > 04. LIVRAISON > 05. PAIEMENT


Produit	Description	Prix unitaire	Quantité	Total TTC :
	Carte professionnelle immobilière Référence: CPII	160,00 €	1	160,00 €
Total TTC :				160,00 €

Choisissez votre mode de paiement et suivez les instructions

 Payer par Carte CB

 Payer par Carte Visa

 Payer par Carte Mastercard

 Payer par e-Carte Bleue

Capture d'écran non contractuelle pouvant évoluer au fil du temps

Être contacté

Acheter sa formalité

Choisissez votre mode de paiement et suivez les instructions :

- carte bancaire
- virement
- chèque

www.cciwebstore.fr

[Retour menu](#)

Mode de paiement	Tiers de confiance	Instructions à l'écran et par email	Disponibilité de la formalité
Carte bancaire	Paybox By Verifone	●	Immédiate (avec facture dans l'historique de vos commandes)
Virement	Votre banque	● Affichage du RIB à l'écran	A réception de votre règlement
Chèque bancaire	Votre banque	● Affichage de l'adresse à l'écran	A réception de votre règlement

Exemple
Paiement CB

Paiement de 160.00 EUR

TEST CCI WEBSTORE

Numéro de carte

Date de fin de validité (MM/AA)

Cryptogramme visuel : ☐

3 derniers chiffres au dos de la carte (?)

VISA SECURE

Mastercard ID Check

Verifone e-commerce

<< ANNULER VALIDER >>

Infos Sécurité Commerce : France

MPADS 5.5 version 1.0.6

Acheter sa formalité

Vous avez bien acheté votre formalité. Vous allez maintenant pouvoir la remplir.

www.cciwebstore.fr

[Retour menu](#)

Barre de progression du tunnel d'achat

CCI Webstore
CHAMBRE DE COMMERCE ET D'INDUSTRIE

> VOTRE COMPTE
> VOTRE PANIER (VIDE)
> SE DÉCONNECTER

AEF - LISTES D'ENTREPRISES | FORMALITÉS ET CARTES PROFESSIONNELLES | IDC - IMPLANTATION DE POINTS DE VENTE | CCI STORE - DIGITALISEZ VOTRE ENTREPRISE | CCI CONNECT SSO DES CCI | RGPD ET DONNÉES PERSONNELLES | ÊTRE CONTACTÉ

Rechercher

Accueil Confirmation de commande

CONFIRMATION DE COMMANDE

01. RÉCAPITULATIF 02. CONNEXION 03. ADRESSE 04. LIVRAISON 05. PAIEMENT

Vous allez recevoir la confirmation de votre commande par e-mail dans quelques minutes.
Votre commande sur CCIWebstore est validée.
Vous avez choisi la méthode de paiement **Paybox**.
Pour toute question ou plus d'information, merci de contacter notre **Service Client**.

Accédez à votre commande >

Pour accéder à votre formalité, cliquez ici. Vous serez automatiquement rerouté vers **l'historique de vos commandes** qui se trouve dans « > **Votre compte** » (toujours accessible dans l'en-tête des pages du site).

Accéder à sa formalité

Vos formalités sont accessibles dans votre compte utilisateur dans le sous-menu « Historique de mes commandes ».

www.cciwebstore.fr

[Retour menu](#)

The screenshot shows the 'CCI Webstore' interface. At the top right, a callout bubble says 'Cliquez ici pour accéder à votre compte' with a line pointing to the '> VOTRE COMPTE' link. Below it is another link '> VOTRE PANIER (VIDE)' and a 'SE DÉCONNECTER' button. The navigation bar includes links like 'AEF - LISTES D'ENTREPRISES', 'FORMALITÉS ET CARTES PROFESSIONNELLES', 'IDC - IMPLANTATION DE POINTS DE VENTE', 'CCI STORE - DIGITALISEZ VOTRE ENTREPRISE', 'CCI CONNECT SSO DES CCI', 'RGPD ET DONNÉES PERSONNELLES', and 'ÊTRE CONTACTÉ'. A search bar is on the right. The main heading is 'MON COMPTE'. Below it, a welcome message states: 'Bienvenue sur votre page d'accueil. Vous pouvez y gérer vos informations personnelles ainsi que vos commandes.' There are two columns of buttons: 'HISTORIQUE DE MES COMMANDES', 'MES ADRESSES', 'MES INFORMATIONS PERSONNELLES', 'MES AVOIRS' on the left; and 'MES BONS DE RÉDUCTION', 'MES DEVIS', 'MON PACK DE DONNÉES BRUTES' on the right. A blue 'ACCUEIL' button is at the bottom left. A callout bubble at the bottom says 'Cliquez ici pour accéder à la liste de vos commandes' with a line pointing to the 'HISTORIQUE DE MES COMMANDES' button.

CCI Webstore

CHAMBRE DE COMMERCE ET D'INDUSTRIE

Cliquez ici pour accéder à votre compte

> VOTRE COMPTE

> VOTRE PANIER (VIDE)

> SE DÉCONNECTER

AEF - LISTES D'ENTREPRISES

FORMALITÉS ET CARTES PROFESSIONNELLES

IDC - IMPLANTATION DE POINTS DE VENTE

CCI STORE - DIGITALISEZ VOTRE ENTREPRISE

CCI CONNECT SSO DES CCI

RGPD ET DONNÉES PERSONNELLES

ÊTRE CONTACTÉ

Rechercher

Accueil Mon compte

MON COMPTE

Bienvenue sur votre page d'accueil. Vous pouvez y gérer vos informations personnelles ainsi que vos commandes.

HISTORIQUE DE MES COMMANDES

MES BONS DE RÉDUCTION

MES ADRESSES

MES DEVIS

MES INFORMATIONS PERSONNELLES

MON PACK DE DONNÉES BRUTES

MES AVOIRS

ACCUEIL

Cliquez ici pour accéder à la liste de vos commandes

Accéder à sa formalité

Vos formalités sont accessibles dans votre compte utilisateur dans le sous-menu « Historique de mes commandes ».

www.cciwebstore.fr

[Retour menu](#)

The screenshot shows the CCI Webstore interface. At the top right, a callout bubble says "Cliquez ici pour accéder à votre compte" with an arrow pointing to the "> VOTRE COMPTE" link. Below it, another bubble says "Cliquez ici pour accéder à la liste de vos formalités contenue dans cette commande" with an arrow pointing to the "ACCÉDER À MES FORMALITÉS" button in the command history table.

CCI Webstore
CHAMBRE DE COMMERCE ET D'INDUSTRIE

[> VOTRE COMPTE](#)
[> VOTRE PANIER \(VIDE\)](#)
[> SE DÉCONNECTER](#)

AEF - LISTES D'ENTREPRISES | FORMALITÉS ET CARTES PROFESSIONNELLES | IDC - IMPLANTATION DE POINTS DE VENTE | CCI STORE - DIGITALISEZ VOTRE ENTREPRISE | CCI CONNECT SSO DES CCI | RGPD ET DONNÉES PERSONNELLES | ÊTRE CONTACTÉ

Accueil | Mon compte | **Historique de mes commandes**

HISTORIQUE DE MES COMMANDES

Vous trouverez ici vos commandes passées depuis la création de votre compte

Réf. commande	Date	Prix total	Paiement	État	Facture	
HOMEPMBP	29/07/2022	160,00 €	Paybox by Verifone	Paiement accepté	PDF	ACCÉDER À MES FORMALITÉS

[RETOUR À VOTRE COMPTE](#) [ACCUEIL](#) [AIDE EN LIGNE](#)

Accéder à sa formalité

Vos formalités sont accessibles dans votre compte utilisateur dans le sous-menu « Historique de mes commandes ».

www.cciwebstore.fr

[Retour menu](#)

CCI Webstore

CHAMBRE DE COMMERCE ET D'INDUSTRIE

> VOTRE COMPTE

> VOTRE PANIER (VIDE)

> SE DÉCONNECTER

AEF - LISTES D'ENTREPRISES

FORMALITÉS ET CARTES PROFESSIONNELLES

IDC - IMPLANTATION DE POINTS DE VENTE

CCI STORE - DIGITALISEZ VOTRE ENTREPRISE

CCI CONNECT SSO DES CCI

RGD ET DONNÉES PERSONNELLES

ÊTRE CONTACTÉ

Accueil

Mon compte

Historique de mes commandes

Rechercher

COMPLÉTER MES FORMALITÉS

Référence	Produit	Quantité	Prix unitaire	Prix total	Champs obligatoires* à renseigner avant de commencer	Compléter mes formalités
CP11	Carte professionnelle immobilière	1	160,00 €	160,00 €	<input type="text" value="Donnez un nom explicite à votre formalité"/>	<div>COMPLÉTER MA FORMALITÉ</div>
Produits HT	160,00 €					
Total	160,00 €					

Donnez un nom explicite à votre formalité. Le bouton « Compléter ma formalité » devient cliquable

AJOUTER UN MESSAGE :

Si vous voulez nous laisser un message à propos de votre commande, merci de bien vouloir le renseigner dans le champ ci-contre

Produit

Choisissez

Envoyer >

En cas de besoin, vous pouvez envoyer un message au service Clients CCI Webstore (le service instructeur n'a pas accès au contenu de ces messages)

RETOUR À VOTRE COMPTE

ACCUEIL

AIDE EN LIGNE

Capture d'écran non contractuelle pouvant évoluer au fil du temps

Remplir ou compléter sa formalité

Pour démarrer la saisie (ou compléter en cas d'incomplétude), cliquez sur le bouton « Remplir mon formulaire » dans le PAD de gauche ou en bas de l'écran...

www.cciwebstore.fr

[Retour menu](#)

CCI Webstore

CHAMBRE DE COMMERCE ET D'INDUSTRIE

[> VOTRE COMPTE](#)

[> 🛒 VOTRE PANIER \(VIDE\)](#)

[CCI Connect](#)

[> SE DÉCONNECTER](#)

AEF - LISTES D'ENTREPRISES

FORMALITÉS ET CARTES PROFESSIONNELLES

IDC - IMPLANTATION DE POINTS DE VENTE

CCI STORE - DIGITALISEZ VOTRE ENTREPRISE

CCI CONNECT SSO DES CCI

RGPD ET DONNÉES PERSONNELLES

[ÊTRE CONTACTÉ](#)

[Rechercher](#)

ÉTAPE 1

JE VALIDE MON PANIER

ÉTAPE 2

J'ACHÈTE EN LIGNE

ÉTAPE 3

J'ACCÈDE À MA COMMANDE

AVANT DE COMMENCER

REPLIR MON FORMULAIRE

CHARGER LES PIÈCES JUSTIFICATIVES

TRANSMETTRE MA FORMALITÉ

Formalité : [Carte professionnelle immobilière](#)

Nom : [Carte pro](#)

Statut : [Formulaire en cours de saisie](#)

Nombre de jours restants : [120 jour\(s\)](#)

Numéro de formalité : [9Y9JG2YK](#)

Votre CERFA sera téléchargeable après avoir renseigné et validé votre formulaire

TÉLÉCHARGER MON CERFA

VOUS N'AVEZ PAS ENCORE TRANSMIS VOTRE FORMALITÉ

COMPLÉTEZ VOTRE FORMALITÉ

Bienvenue dans le formulaire en ligne. Dans cet espace, vous pourrez renseigner, étape par étape, le formulaire de votre formalité afin de le transmettre au service instructeur et obtenir votre document.



Cliquez sur les boutons situés à gauche de l'écran pour compléter chaque étape de votre formalité



Renseignez les informations demandées qui nous permettront d'instruire votre demande



Quand votre formulaire est intégralement renseigné, transmettez-le à notre service instructeur en cliquant sur "TRANSMETTRE MA FORMALITÉ"

Conseils pratiques :

- Avancez dans votre formalité au fil du menu de gauche, corrigez si nécessaire et validez à votre rythme,
- Rappelez votre formalité à l'écran à tout moment en vous connectant à votre compte utilisateur,
- Si vous avez besoin d'aide pour la complétion de votre formalité, contactez votre CCI dont les coordonnées apparaissent dans le cartouche gris situé à gauche de l'écran,
- Pour toute question sur le site et sur les prestations de CCI Webstore, le service Clients est à votre disposition.

PAD (panneau de navigation)

Capture d'écran non contractuelle pouvant évoluer au fil du temps

[Aller au chapitre suivant](#)

[REPLIR MON FORMULAIRE](#)

Remplir ou compléter sa formalité

Pour démarrer la saisie (ou compléter en cas d'incomplétude), cliquez sur le bouton « **Remplir mon formulaire** » dans le PAD de gauche ou en bas de l'écran...

www.cciwebstore.fr

[Retour menu](#)

AVANT DE COMMENCER

REEMPLIR MON FORMULAIRE

CHARGER LES PIÈCES JUSTIFICATIVES

TRANSMETTRE MA FORMALITÉ

FONCTIONNEMENT DU PAD

Situé à gauche de votre écran, le PAD vous informe et vous permet de naviguer d'une étape à l'autre...

Formalité : **Attestation collaborateur**

Rappel de la nature de la formalité

Nom : **Attestation C. DURAND**

Nom donné à votre formalité

Statut : **Formulaire complet**

Etape de saisie où vous vous trouvez

Nombre de jours restants : **55 jour(s)**

Nombre de jours restant avant expiration de la formalité

Numéro de formalité : **C0595AA0000**

Numéro de la formalité (à rappeler dans vos correspondances et appels)

Le suivi de votre demande est assuré par :

Nom du service instructeur

Service instructeur

T. N° de téléphone

M. **Email**

Coordonnées de contact (questions réglementaires, suivi formalité...)

Besoin de visualiser les informations de votre formulaire :

TÉLÉCHARGER MON CERFA

Téléchargement de votre Cerfa avant envoi

VOUS N'AVEZ PAS ENCORE TRANSMIS
VOTRE FORMALITÉ

Etat d'avancement de la transmission au service instructeur

Remplir ou compléter sa formalité

Pour démarrer la saisie (ou compléter en cas d'incomplétude), cliquez sur le bouton « **Remplir mon formulaire** » dans le PAD de gauche ou en bas de l'écran...

www.cciwebstore.fr

[Retour menu](#)

AVANT DE COMMENCER

REEMPLIR MON FORMULAIRE

CHARGER LES PIÈCES JUSTIFICATIVES

TRANSMETTRE MA FORMALITÉ

Formalité : **Attestation collaborateur**

Nom : **Attestation C. DURAND**

Statut : **Formulaire complet**

Nombre de jours restants : **55 jour(s)**

Numéro de formalité : **C0595AA0000**

Le suivi de votre demande est assuré par :

Nom du service instructeur

T. N° de téléphone

M. **Email**

Besoin de visualiser les informations de votre formulaire :

TÉLÉCHARGER MON CERFA

VOUS N'AVEZ PAS ENCORE TRANSMIS
VOTRE FORMALITÉ

FONCTIONNEMENT DU PAD

Situé à gauche de votre écran, le PAD vous informe et vous permet de naviguer d'une étape à l'autre...

Focus sur ce que vous pouvez faire en fonction du statut de la formalité

Statut	Ce que vous pouvez faire
Saisie non débutée	Cliquez sur le bouton « REEMPLIR MON FORMULAIRE »
Formulaire en cours de saisie	Vous devez finaliser la saisie de votre formulaire
Formulaire complet	Cliquez sur le bouton « CHARGER LES PIÈCES JUSTIFICATIVES » ou retourner modifier votre formulaire
Pièces justificatives chargées	Cliquez sur le bouton « TRANSMETTRE MA FORMALITE »
Formalité transmise	Surveillez votre boîte email et/ou consultez votre compte

Remplir ou compléter sa formalité

Remplissez les champs demandés

Exemple de demande initiale de carte professionnelle.
Ecran non contractuel.

www.cciwebstore.fr

[Retour menu](#)

REEMPLIR MON FORMULAIRE – Ecran 1 / 3

AVANT DE COMMENCER

REEMPLIR MON FORMULAIRE

CHARGER LES PIÈCES JUSTIFICATIVES

TRANSMETTRE MA FORMALITÉ

Formalité : **Carte professionnelle immobilière**

Nom : **Demande de CPI**

Statut : **Formulaire en cours de saisie**

Nombre de jours restants : **116 jour(s)**

Numéro de formalité :

Votre CERFA sera téléchargeable après avoir renseigné et validé votre formulaire

TÉLÉCHARGER MON CERFA

VOUS N'AVEZ PAS ENCORE TRANSMIS VOTRE FORMALITÉ

*Exemple de
demande initiale de
carte
professionnelle
immobilière.*

*Ecrans
non contractuels*

COMPLÉTEZ VOTRE SAISIE

Conseils pratiques :

- Pensez bien à cliquer sur le bouton **"Suivant"** en bas du formulaire sinon les données saisies seront perdues,
- Vous ne pourrez pas charger les pièces justificatives de votre demande tant que :
 - vous n'aurez pas renseigné et validé tous les champs obligatoires de votre dossier (Indiqués par une *).
 - vous n'aurez pas cliqué sur le bouton **"Suivant"** en bas de ce formulaire.

Mentions

- Activité(s) couverte(s) *
- | | |
|--|---|
| <input type="checkbox"/> Transactions sur immeubles et fonds de commerce | <input type="checkbox"/> Prestations touristiques |
| <input type="checkbox"/> Gestion immobilière | <input type="checkbox"/> Prestations de services |
| <input type="checkbox"/> Marchand de listes | <input type="checkbox"/> Syndic |

Informations sur le titulaire

Le titulaire est * ☒ Une entreprise individuelle ☐ Une personne morale (société, association...)

Adresse de l'établissement principal

N°

Libellé de voie ou lieu-dit

Sélectionner ▼

Sélectionner ▼

Complément d'adresse

Distribution spéciale

Capture d'écran non contractuelle pouvant évoluer au fil du temps

Remplir ou compléter sa formalité

Remplissez les champs demandés

Exemple de demande initiale de carte professionnelle.
Ecran non contractuel.

www.cciwebstore.fr

[Retour menu](#)

REEMPLIR MON FORMULAIRE – Ecran 2 / 3

AVANT DE COMMENCER

REEMPLIR MON FORMULAIRE

CHARGER LES PIÈCES JUSTIFICATIVES

TRANSMETTRE MA FORMALITÉ

Formalité : [Carte professionnelle immobilière](#)

Nom : [Demande de CPI](#)

Statut : [Formulaire en cours de saisie](#)

Nombre de jours restants : **116 jour(s)**

Numéro de formalité :

Votre CERFA sera téléchargeable après avoir renseigné et validé votre formulaire

TÉLÉCHARGER MON CERFA

VOUS N'AVEZ PAS ENCORE TRANSMIS VOTRE FORMALITÉ

Pays

Commune *

Nom commercial

Enseigne

Autres Informations sur le titulaire

Numéro unique d'identification (SIREN) *

Le titulaire peut-il recevoir des fonds ? * ☐ Oui ☐ Non ☐ Non concerné

Identité du titulaire

Le titulaire est ☒ Nouveau

Nom de naissance *

Nom d'usage

Prénom(s) *

Né(e) le *

Pays de naissance

Commune de naissance *

Nationalité *

« oui » concerne obligatoirement les mentions transaction ou marchand de listes lorsqu'il y a réception de fonds,
« non » concerne la transaction ou marchand de listes lorsque le professionnel déclare ne pas recevoir de fonds,
« non concerné » : concerne les mentions gestion et syndic.

Remplir ou compléter sa formalité

Remplissez les champs demandés

Exemple de demande initiale de carte professionnelle.
Ecran non contractuel.

www.cciwebstore.fr

[Retour menu](#)

REEMPLIR MON FORMULAIRE – Ecran 3 / 3

AVANT DE COMMENCER

REEMPLIR MON FORMULAIRE

CHARGER LES PIÈCES JUSTIFICATIVES

TRANSMETTRE MA FORMALITÉ

Formalité : **Carte professionnelle immobilière**

Nom : **Demande de CPI**

Statut : **Formulaire en cours de saisie**

Nombre de jours restants : **116 jour(s)**

Numéro de formalité :

Votre CERFA sera téléchargeable après avoir renseigné et validé votre formulaire

TELÉCHARGER MON CERFA

VOUS N'AVEZ PAS ENCORE TRANSMIS VOTRE FORMALITÉ

Directeur de l'établissement principal ou du siège (autre que la personne physique ou que le ou les représentant(s) légal(aux)

Ajouter

Garantie financière

Ajouter

Responsabilité civile professionnelle / Assureur

Ajouter

Informations de contact (Pour vous contacter au besoin lors de l'instruction de votre demande)

Numéro de téléphone *

Adresse e-mail *

Fait à *

Le (jj/mm/aaaa) *



Suivant

Indiquez dans cette zone les informations de contact de la personne qui pourra répondre aux questions éventuelles du service instructeur à propos de la formalité

Cliquez sur « Suivant » pour enregistrer le formulaire et passer aux pièces justificatives

Capture d'écran non contractuelle pouvant évoluer au fil du temps


Ajouter ses pièces justificatives

Pour ajouter
les pièces
justificatives,
cliquez sur le
bouton « **Chargez
les pièces
justificatives** »
dans le PAD.

www.cciwebstore.fr

[Retour menu](#)

CCI Webstore

 CHAMBRE DE COMMERCE
ET D'INDUSTRIE

[> VOTRE COMPTE](#)
[> !\[\]\(f5126919fb264baa65afc980ba29ad65_img.jpg\) VOTRE PANIER \(VIDE\)](#)
[> SE DÉCONNECTER](#)

[AEF - LISTES
D'ENTREPRISES](#)[FORMALITÉS ET CARTES
PROFESSIONNELLES](#)[IDC - IMPLANTATION
DE POINTS DE VENTE](#)[CCI STORE - DIGITALISEZ
VOTRE ENTREPRISE](#)[CCI CONNECT
SSO DES CCI](#)[RGPD ET DONNÉES
PERSONNELLES](#)[ÊTRE CONTACTÉ](#)

Rechercher

ÉTAPE 1
JE VALIDE MON PANIER

ÉTAPE 2
J'ACHÈTE EN LIGNE

ÉTAPE 3
J'ACCÈDE À MA COMMANDE

AVANT DE COMMENCER

REPLIR MON FORMULAIRE

CHARGER LES PIÈCES JUSTIFICATIVES

TRANSMETTRE MA FORMALITÉ

Formalité : **Carte professionnelle
immobilière**

Nom : **renouvellement carte pro
2022**

Statut : **formulaire complet**

Nombre de jours restants : **120 jour(s)**

Numéro de formalité : **YN2AXH5Z**


Votre CERFA sera téléchargeable après
avoir renseigné et validé votre formulaire

TÉLÉCHARGER MON CERFA


**VOUS N'AVEZ PAS ENCORE TRANSMIS
VOTRE FORMALITÉ**

COMPLÉTEZ VOTRE FORMALITÉ


Bienvenue dans le formulaire en ligne. Dans cet espace, vous pourrez renseigner, étape par étape, le formulaire de votre formalité afin de le transmettre au service instructeur et obtenir votre document.



Cliquez sur les boutons situés à gauche de l'écran pour compléter chaque étape de votre formalité



Renseignez les informations demandées qui nous permettront d'instruire votre demande



Quand votre formulaire est intégralement renseigné, transmettez-le à notre service instructeur en cliquant sur "TRANSMETTRE MA FORMALITÉ"

Conseils pratiques :

- Avancez dans votre formalité au fil du menu de gauche, corrigez si nécessaire et validez à votre rythme,
- Rappelez votre formalité à l'écran à tout moment en vous connectant à votre compte utilisateur,
- Si vous avez besoin d'aide pour la complétion de votre formalité, contactez votre CCI dont les coordonnées apparaissent dans le cartouche gris situé à gauche de l'écran,
- Pour toute question sur le site et sur les prestations de CCI Webstore, le service Clients est à votre disposition.

Capture d'écran non contractuelle pouvant évoluer au fil du temps

Ajouter ses pièces justificatives

Chargez les pièces
demandées en les
nommant de
façon explicite et
ordonnée.

Exemple de demande initiale
de carte professionnelle.
Ecran non contractuel.

www.cciwebstore.fr

Retour menu

CHARGEMENT DES PIÈCES – Ecran 1 / 2

- AVANT DE COMMENCER
- REPLIR MON FORMULAIRE
- CHARGER LES PIÈCES JUSTIFICATIVES**
- TRANSMETTRE MA FORMALITÉ

Formalité : **Carte professionnelle
immobilière**

Nom : **Demande carte
professionnelle T**

Statut : **Pièces justificatives
chargées**

Nombre de jours restants : **117 jour(s)**

Numéro de formalité : **C7501AA26055**

Le suivi de votre demande est assuré par :
**CCI PARIS ILE-DE-FRANCE - CFPI CAP
CERGY**

T. 01 55 65 44 44
M. cfpi@cci-paris-idf.fr

Besoin de visualiser les informations de
votre formulaire :

TÉLÉCHARGER MON CERFA

VOUS N'AVEZ PAS ENCORE TRANSMIS
VOTRE FORMALITÉ

*Exemple de demande
initiale de carte
professionnelle
immobilière.*

CHARGEZ VOS PIÈCES JUSTIFICATIVES

Conseils pratiques :

- Pensez bien à vérifier la liste des **pièces justificatives** demandée (elle peut changer en fonction de vos corrections sur le formulaire),
- **Attention !** Le document chargé doit respecter les formats suivants : **JPEG, JPG, PNG et PDF**. La taille de ce dernier doit être inférieure ou égale à **2Mo**.
- **Vous ne pourrez pas signer, ni transmettre votre formalité** tant que vous n'aurez pas chargé toutes les pièces justificatives obligatoires (indiqués par une *).
- **Attention !** Toutes les pièces doivent être produites en **langue française** ou traduites par un **traducteur assermenté**.

PIÈCES RELATIVES AU TITULAIRE DE LA CARTE PROFESSIONNELLE, AU DÉTENTEUR DU RÉCÉPISSÉ DE DÉCLARATION D'ACTIVITÉ OU AU COLLABORATEUR

Copie de la pièce d'identité*

Sélectionner un fichier

Parcourir

CHARGER

Passeport EB.pdf

SUPPRIMER

VISUALISER

Justificatif(s) de l'aptitude professionnelle. Accès aux listes des pièces justificatives https://www.cci.fr/sites/g/files/mwbcuj1451/files/2021-04/PJ_demande_initiale_de_carte_CPI_0.pdf*

Sélectionner un fichier

Parcourir

CHARGER

2019-03_Evolis.pdf

SUPPRIMER

VISUALISER

Diplôme_Maitrise-Master1.pdf

SUPPRIMER

VISUALISER

PIÈCES RELATIVES À L'ENTREPRISE

Pour l'entreprise : Attestation de garantie financière, pour l'année en cours, délivrée par l'organisme garant
OU
Attestation sur l'honneur du titulaire qu'il ne reçoit ni détient directement ou indirectement, à l'occasion de tout ou partie des activités pour lesquelles la carte est demandée, aucun fonds, effet ou valeur*

Sélectionner un fichier

Parcourir

CHARGER

Capture d'écran non contractuelle pouvant évoluer au fil du temps

Ajouter ses pièces justificatives

Chargez les pièces
demandées en les
nommant de
façon explicite et
ordonnée.

Exemple de demande initiale
de carte professionnelle.
Ecran non contractuel.

www.cciwebstore.fr

[Retour menu](#)

CHARGEMENT DES PIECES – Ecran 2 / 2

AVANT DE COMMENCER

REPLIR MON FORMULAIRE

CHARGER LES PIÈCES JUSTIFICATIVES

TRANSMETTRE MA FORMALITÉ

Formalité : [Carte professionnelle immobilière](#)

Nom : [Demande carte professionnelle T](#)

Statut : [Pièces justificatives chargées](#)

Nombre de jours restants : 117 jour(s)

Numéro de formalité : C7501AA26055

Le suivi de votre demande est assuré par :
[CCI PARIS ILE-DE-FRANCE - CFPJ CAP CERGY](#)
T. 01 55 65 44 44
M. cfpi@cci-paris-idf.fr
Besoin de visualiser les informations de votre formulaire :

TÉLÉCHARGER MON CERFA

VOUS N'AVEZ PAS ENCORE TRANSMIS VOTRE FORMALITÉ

PIÈCES RELATIVES À L'ENTREPRISE

Pour l'entreprise : Attestation de garantie financière, pour l'année en cours, délivrée par l'organisme garant
OU
Attestation sur l'honneur du titulaire qu'il ne reçoit ni détient directement ou indirectement, à l'occasion de tout ou partie des activités pour lesquelles la carte est demandée, aucun fonds, effet ou valeur*

Sélectionner un fichier

Parcourir

CHARGER

ATT_ADM_TI_20220725_171209_097998.PDF

SUPPRIMER

VISUALISER

Attestation d'assurance en responsabilité civile professionnelle, pour l'année en cours, mentionnant les activités exercées conformément au modèle de l'arrêté du 1er septembre 1972*

Sélectionner un fichier

Parcourir

CHARGER

ATT_ADM_TI_20220725_171209_097998.PDF

SUPPRIMER

VISUALISER

TRANSMETTRE MA FORMALITÉ

Cliquez sur « Transmettre ma formalité » pour passer à la dernière étape

Ajouter ses pièces justificatives

Chargez les pièces
demandées en les
nommant de
façon explicite et
ordonnée.

Exemple de demande initiale
de carte professionnelle.
Ecran non contractuel.

www.cciwebstore.fr

[Retour menu](#)

MODE DE FONCTIONNEMENT ET REGLES

Sélectionner un fichier

Parcourir

Cliquez sur parcourir pour indiquer le chemin où se trouve votre pièce justificative sur votre ordinateur puis cliquez sur le bouton :

CHARGER

Laissez le fichier se charger jusqu'à ce que la jauge disparaisse et que le nom de votre fichier apparaisse à l'écran.



Pour faciliter l'instruction, donnez des noms explicites à vos fichiers et ordonnez-les de façon logique comme par exemple :

- Nom de la formation – Programme.pdf
- Nom de la formation – Attestation.pdf

Une fois le fichier chargé, vous pouvez le visualiser ou le supprimer :

Casier judiciaire.pdf

SUPPRIMER

VISUALISER



- Vous pouvez charger autant de fichiers que vous le souhaitez dans chaque rubrique
- Un fichier ne doit pas dépasser **2 méga-octets**
- Photos des commerçants ambulants : **taille maximum 274 x 354 pixels** - poids de **2 méga-octets**
- Formats acceptés : **pdf, jpg, png**

Capture d'écran non contractuelle pouvant évoluer au fil du temps

Signer et transmettre sa formalité

Formulaire rempli et pièces justificatives chargées, transmettez votre formalité au service instructeur

www.cciwebstore.fr

[Retour menu](#)

CCI Webstore

CHAMBRE DE COMMERCE ET D'INDUSTRIE

[> VOTRE COMPTE](#)

[> 🛒 VOTRE PANIER \(VIDE\)](#)

[🔒 je synchronise mon compte avec CCI Connect](#)

[> SE DÉCONNECTER](#)

AEF - LISTES D'ENTREPRISES

FORMALITÉS ET CARTES PROFESSIONNELLES

IDC - IMPLANTATION DE POINTS DE VENTE

CCI STORE - DIGITALISEZ VOTRE ENTREPRISE

CCI CONNECT SSO DES CCI

RGPD ET DONNÉES PERSONNELLES

[ÊTRE CONTACTÉ](#)

[Rechercher](#)

ÉTAPE 1
JE VALIDE MON PANIER

ÉTAPE 2
J'ACHÈTE EN LIGNE

ÉTAPE 3
J'ACCÈDE À MA COMMANDE

AVANT DE COMMENCER

REPLIR MON FORMULAIRE

CHARGER LES PIÈCES JUSTIFICATIVES

TRANSMETTRE MA FORMALITÉ

Formalité : [Attestation collaborateur](#)

Nom : [Attestation Claudie DURAND](#)

Statut : [Pièces justificatives chargées](#)

Nombre de jours restants : [55 jour\(s\)](#)

Numéro de formalité : [C0595AA0000](#)

Le suivi de votre demande est assuré par :

[Nom du service instructeur](#)

T. N° de téléphone
M. [Email](#)

Besoin de visualiser les informations de votre formulaire :

TÉLÉCHARGER MON CERFA

VOUS N'AVEZ PAS ENCORE TRANSMIS VOTRE FORMALITÉ

COMPLÉTEZ VOTRE FORMALITÉ

Bienvenue dans le formulaire en ligne. Dans cet espace, vous pourrez renseigner, étape par étape, le formulaire de votre formalité afin de le transmettre au service instructeur et obtenir votre document.



Cliquez sur les boutons situés à gauche de l'écran pour compléter chaque étape de votre formalité



Renseignez les informations demandées qui nous permettront d'instruire votre demande



Quand votre formulaire est intégralement renseigné, transmettez-le à notre service instructeur en cliquant sur "TRANSMETTRE MA FORMALITÉ"

Conseils pratiques :

- Avancez dans votre formalité au fil du menu de gauche, corrigez si nécessaire et validez à votre rythme,
- Rappelez votre formalité à l'écran à tout moment en vous connectant à votre compte utilisateur,
- Si vous avez besoin d'aide pour la complétion de votre formalité, contactez votre CCI dont les coordonnées apparaissent dans le cartouche gris situé à gauche de l'écran,
- Pour toute question sur le site et sur les prestations de CCI Webstore, le service Clients est à votre disposition.

Signer et transmettre sa formalité

Formulaire rempli et pièces justificatives chargées, transmettez votre formalité au service instructeur

www.cciwebstore.fr

[Retour menu](#)

A BIEN VERIFIER AVANT DE SIGNER

Le service de signature électronique est assuré par un tiers de confiance, la société

LEX persona
You can trust each other

Avant de procéder à la signature :

- Munissez-vous de **la pièce d'identité en cours de validité numérisée du responsable légal** (première signature, changement de signataire ou pièce d'identité périmée).
- vérifiez que **votre navigateur Internet** (Chrome ou Firefox sont recommandés) et/ou **votre antivirus, autorisent bien l'affichage des POPUP** :

si ce n'est pas le cas, **consultez l'aide en ligne de votre navigateur** pour effectuer les réglages nécessaires dans les paramètres.

Signer et transmettre sa formalité

Formulaire rempli et pièces justificatives chargées, transmettez votre formalité pour instruction

www.cciwebstore.fr

[Retour menu](#)

SIGNATURE ET TRANSMISSION – Ecran 1 / 7

CCI Webstore

CHAMBRE DE COMMERCE ET D'INDUSTRIE

1er ACCÉLÉRATEUR DES ENTREPRISES

SIGNATURE CERFA

C0605AA04651.pdf

☐ J'accepte de signer le document

☒ Ajouter un commentaire

Refuser SUIVANT

Copyright 2022 LEX

ÉTAPE 1

ÉTAPE 2

J'ACCÈDE À MA COMMANDE

Rechercher

AVANT DE COMMENCER

REPLIR MON FORMULAIRE

CHARGER LES PIÈCES JUSTIFICATIVES

TRANSMETTRE MA FORMALITÉ

Formalité : Attestation collaborateur

Nom : Attestation Claudie DURAND

Statut : Pièces justificatives chargées

Nombre de jours restants : 55 jour(s)

Numéro de formalité : C0595AA0000

Le suivi de votre demande est assuré par le service instructeur

Nom du service instructeur

T. N° de téléphone

M. Email

Besoin de visualiser les informations de votre formulaire :

TÉLÉCHARGER MON FORMULAIRE

VOUS N'AVEZ PAS ENCORE TRANSMIS VOTRE FORMALITÉ

Si vous avez besoin d'aide pour la complétion de votre formalité, contactez votre CCI dont les coordonnées apparaissent dans le cartouche gris situé à gauche de l'écran.

Pour toute question sur le site et sur les prestations de CCI Webstore, le service Clients est à votre disposition.

Cliquez pour poursuivre la signature

Puis cliquez ici

Lors de la première transmission, le **système vous demande de saisir le numéro de téléphone mobile** sur lequel il enverra **votre code de validation par SMS**.

Ensuite, cette information ainsi que le nom du signataire pourront être modifiés à l'écran suivant.

Signer et transmettre sa formalité

Formulaire rempli et pièces justificatives chargées, transmettez votre formalité pour instruction

www.cciwebstore.fr

[Retour menu](#)

SIGNATURE ET TRANSMISSION – Ecran 2 / 7

The screenshot shows the 'sunnystamp' app interface. At the top, there are two tabs: 'Votre nom' and 'Mon compte'. Below the tabs, a message states: 'Nous venons de vous envoyer un code par SMS au numéro +33 6 74 00 00 00. Veuillez le saisir.' There is a text input field labeled 'Code' with a lock icon on the left. Below the input field is a grey button labeled 'Valider'. At the bottom, there is a copyright notice 'Copyright © 2021 LEX'.

Saisissez le code reçu par SMS et validez

Cliquez ici pour changer de numéro ou de signataire

The screenshot shows the 'sunnystamp' app interface for profile information. At the top, there are two tabs: 'Votre nom' and 'Mon compte'. Below the tabs, there are five rows of information, each with a label on the left and a value on the right, followed by a 'Modifier' link. The rows are: 'Prénom' (Votre prénom), 'Nom de famille' (Votre nom), 'Nationalité' (France), 'Mot de passe', and 'Mobile' (+33 6 74 00 00 00). At the bottom, there is a grey button labeled 'Retour'. At the very bottom, there is a copyright notice 'Copyright © 2021 LEX'.

Modifiable

Saisir ici le nom de famille de naissance

Ne pas modifier

Modifiable

Pour changer le N° de téléphone, un SMS d'autorisation arrivera sur l'ancien mobile

Signer et transmettre sa formalité

Formulaire rempli et pièces justificatives chargées, transmettez votre formalité pour instruction

www.cciwebstore.fr

[Retour menu](#)

SIGNATURE ET TRANSMISSION – Ecran 3 / 7

The screenshot shows the 'sunnystamp' app interface. At the top, there are links for 'Votre nom' and 'Mon compte'. The main text states: 'Nous venons de vous envoyer un code par SMS au numéro +33 6 74 00 00 00. Veuillez le saisir.' Below this is a text input field labeled 'Code' with a lock icon on the left. A 'Valider' button is positioned below the input field. At the bottom, there is a copyright notice 'Copyright © 2021' and the 'LEX' logo.

Saisissez le code reçu par SMS et validez

Si vous n'avez plus l'ancien mobile

Adressez au service Clients CCI Webstore à l'adresse sc@cciwebstore.fr, **une demande écrite à l'entête de la société détentrice de la carte professionnelle** précisant :

- l'email rattaché à votre compte Client sur www.cciwebstore.fr
- le numéro actuellement actif à changer
- le nouveau numéro de téléphone mobile

Signer et transmettre sa formalité

Formulaire rempli et pièces justificatives chargées, transmettez votre formalité pour instruction

www.cciwebstore.fr

[Retour menu](#)

SIGNATURE ET TRANSMISSION – Ecran 4 / 7

The screenshot shows the 'sunnystamp' interface. At the top, there's a header with the logo and links for 'Votre nom' and 'Mon compte'. The main text states: 'Une carte d'identité, un passeport ou un titre de séjour est requis afin de vérifier votre identité.' Below this, a dashed box contains the text 'Page incluant la photo' and 'Cliquez ou glissez-déposez', with file format icons for 'pdf', 'jpeg', and 'png'. At the bottom of the dashed box is an 'Envoyer' button. The footer includes 'Copyright, 2022 LEX' and 'PERSONS'.

Signature électronique avancée

Le téléchargement de la pièce d'identité en cours de validité du responsable légal scannée recto/verso sur une même page est demandé :

- lors de la première signature électronique,
- en cas de fin de validité de la pièce d'identité,
- en cas de changement de responsable légal.

The two screenshots show the same interface as the main screenshot but with error messages. The left screenshot shows a file named 'img.jpg' in the upload area and a red error message: 'Le fichier ne contient aucune pièce d'identité. Veuillez vérifier que :'. The right screenshot shows a file named 'img.pdf' and a red error message: 'Votre pièce d'identité est expirée.' Both screenshots have an 'Envoyer' button at the bottom.

Signer et transmettre sa formalité

Formulaire rempli et pièces justificatives chargées, transmettez votre formalité pour instruction

www.cciwebstore.fr

[Retour menu](#)

SIGNATURE ET TRANSMISSION – Ecran 5 / 7

SIGNATURE

Votre certificat de signature présente les informations suivantes.

Prénom	Anéliqua
	Votre prénom
Nom de famille	Pierron
	Votre nom
Nationalité	FR

[Précédent](#) [Refuser](#) [SIGNER](#)

Copyright 2022 LEXIPEDIA

demande

permettront d'instruire votre

Le suivi de votre demande est assuré par le service instructeur en cliquant sur TRANSMETTRE MA FORMALITÉ.

Nom du service instructeur

T. N° de téléphone
M. Email

Besoin de visualiser les informations de votre formulaire :

TÉLÉCHARGER MON CERFA

VOUS N'AVEZ PAS ENCORE TRANSMIS VOTRE FORMALITÉ

Conseils pratiques :

- Avancez dans votre formalité ou fi du menu de gauche, corrigez si nécessaire et validez à votre rythme.
- Rappelez votre formalité à l'écran à tout moment en vous connectant à votre compte utilisateur.
- Si vous avez besoin d'aide pour la complétion de votre formalité, contactez votre CCI dont les coordonnées apparaissent dans le cartouche gris situé à gauche de l'écran.
- Pour toute question sur le site et sur les prestations de CCI Webstore, le service Clients est à votre disposition.

Cliquez ici, la jauge de progression suivante se lance jusqu'à la fin de transmission

Formulaire rempli
et pièces
justificatives
chargées,
transmettez votre
formalité pour
instruction

Retour menu

[illegible]

Capture d'écran non contractuelle pouvant évoluer au fil du temps

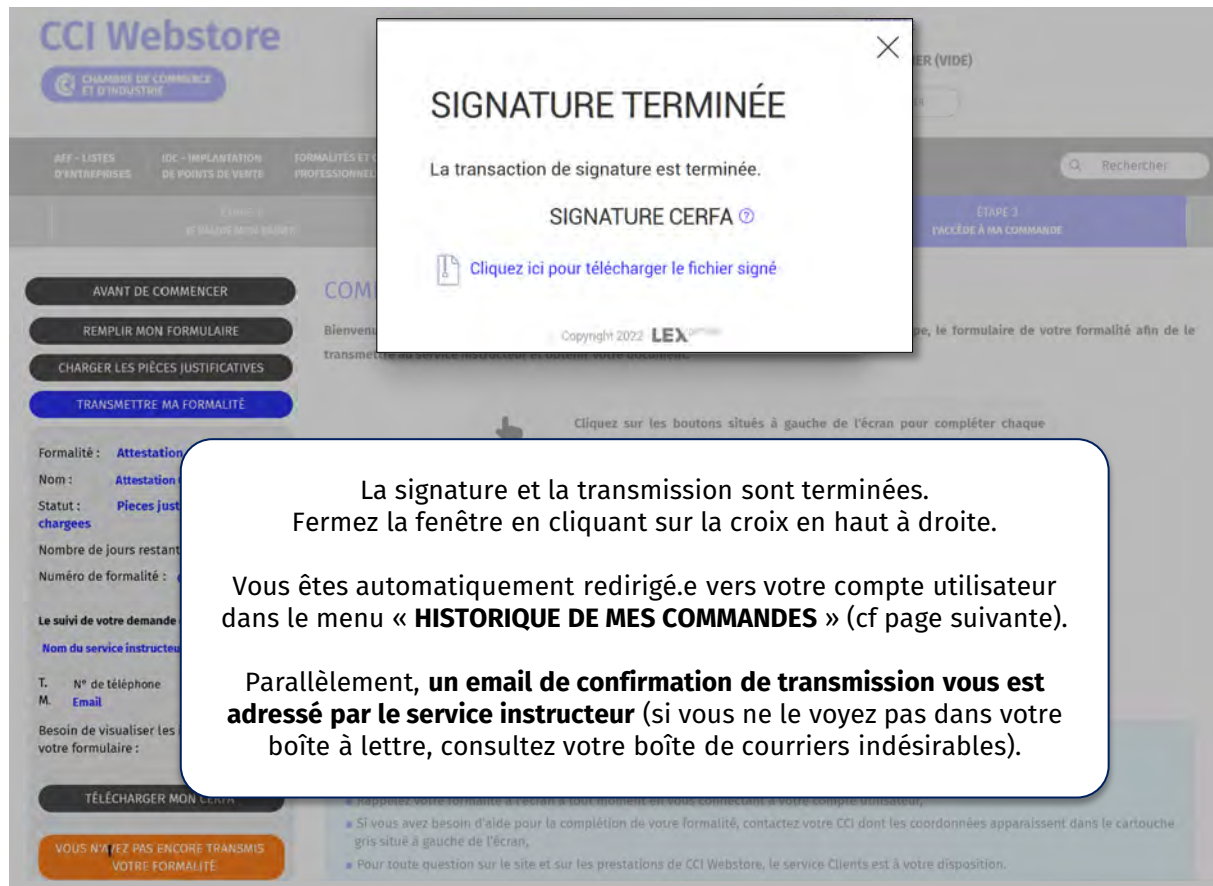
Signer et transmettre la formalité

Formulaire rempli et pièces justificatives chargées, transmettez votre formalité pour instruction

www.cciwebstore.fr

[Retour menu](#)

SIGNATURE ET TRANSMISSION – Ecran 7 / 7



La formalité a bien été transmise

Le service instructeur vous notifiera sa décision par email. Le statut de votre formalité sera également mis à jour dans l'historique des commandes ci-contre.

www.cciwebstore.fr

CCI Webstore

CHAMBRE DE COMMERCE ET D'INDUSTRIE

> VOTRE COMPTE

>  VOTRE PANIER (VIDE)

SE DÉCONNECTER

CC Connect

je synchronise mon compte avec

AEF - LISTES D'ENTREPRISES

FORMALITÉS ET CARTES PROFESSIONNELLES

IDC - IMPLANTATION DE POINTS DE VENTE

CCI STORE - DIGITALISEZ VOTRE ENTREPRISE

CCI CONNECT SSO DES CCI

RGPD ET DONNÉES PERSONNELLES

ÊTRE CONTACTÉ

Rechercher

ÉTAPE 1
JE VALIDE MON PANIER

ÉTAPE 2
J'ACHÈTE EN LIGNE

ÉTAPE 3
J'ACCÈDE À MA COMMANDE

Formalité transmise

HISTORIQUE DE VOS COMMANDES

COMPLÉTER MES FORMALITÉS

Vos questions les plus fréquentes :

Durée de l'instruction : elle peut prendre jusqu'à deux mois en fonction de la période de l'année.

Comment savoir où en est ma formalité : envoyez de préférence un email au service instructeur.

Comment dois-je renvoyer mon ancienne carte : vous recevrez un email du service instructeur vous expliquant comment procéder.

Combien de temps pour recevoir ma nouvelle carte : les cartes sont fabriquées tous les mercredis et il faut ajouter une dizaine de jours pour l'acheminement jusqu'à vous.

Quand puis-je commencer à exercer : lors de votre inscription sur le fichier des professionnels de l'immobilier soit le lendemain de la validation de la formalité complète par le service instructeur.

Capture d'écran non contractuelle pouvant évoluer au fil du temps



Et ensuite ?

► Saisie de votre formalité

Saisie du formulaire, ajout des pièces justificatives, signature électronique et transmission

► Formalité transmise

Elle va être instruite par le service instructeur



► Formalité complète

Le service instructeur a validé votre formalité

► Fabrication

Vous êtes notifié par email.
Fabrication et livraison du support,
actualisation du fichier national
des professionnels

◄ Formalité incomplète

Le service instructeur a besoin d'informations complémentaires

► Formalité irrecevable

Vous ne répondez pas aux conditions d'ouverture
de l'instruction de la formalité.

► Remboursement

Moins participation aux frais de
10 % du coût de la formalité

► Formalité rejetée

La formalité a été instruite et vous ne répondez pas
aux conditions d'éligibilité.

► Prestation due

L'instruction a été réalisée mais à
son terme, conditions non réunies.

[Retour menu](#)



Vous avez besoin d'aide ? Qui contacter ?

► Achat en ligne de votre formalité

Vous avez besoin d'aide pour créer votre compte ou pour acheter votre formalité en ligne ?

► Avant la transmission de la formalité

Vous avez besoin d'en savoir plus sur le fonctionnement de la saisie de votre formulaire, le chargement des pièces justificatives ou la transmission de votre formalité au service instructeur ?

► En cas d'incomplétude de la formalité

Vous avez besoin d'assistance pour effectuer les modifications ou ajouter les pièces justificatives complémentaires demandées par le service instructeur ou pour retransmettre votre formalité au service instructeur ?

Contactez le service Clients CCI Webstore

► Vérifier votre éligibilité avant l'achat

Vous souhaitez vous assurer que vous remplissez toutes les conditions pour pouvoir exercer ?

► Questions réglementaires

En cours de remplissage de votre formalité, vous vous posez des questions d'ordre réglementaire ?

► Suivi de la formalité après transmission

Vous avez transmis votre formalité via CCI Webstore mais vous approchez de l'échéance des deux mois d'instruction ?

► Fabrication, envoi de cartes et supports

Votre formalité a été validée par le service instructeur depuis plus de 20 jours et vous n'avez pas encore reçu votre carte ou attestation ?

Contactez le service instructeur

Ses coordonnées apparaissent dans l'historique de vos commandes et dans votre formalité si elle n'a pas encore été transmise.

CCI Webstore



CHAMBRE DE COMMERCE
ET D'INDUSTRIE

Siège social

8-10 rue Pierre Brossolette
CS 90166 - 92309 LEVALLOIS-PERRET Cedex

Service Clients

52-74, rue Barthélémy de Laffemas
BP 1023 - 26010 VALENCE Cedex

+33 4 75 75 70 92 | sc@cciwebstore.fr | www.cciwebstore.fr